WICHTIGSTE ERGEBNISSE AUF EINEN BLICK - DEUTSCHE SUCHTHILFESTATISTIK stationär 2024

Klientel

38.045 Behandlungen in

158 Einrichtungen

Beteiligungsquote ≥ **53,8 %**
(2022: ≥ 52,4 %)

74,3 % **25,6 %**

durchschnittlich **42,0 Jahre alt**

Personen mit **cannabinoidbezogenen Störungen** am **jüngsten**

40,0 % leben in fester Partnerschaft

26,9 % haben mind. 1 minderjähriges Kind

Anteil mit (Fach-)Abitur

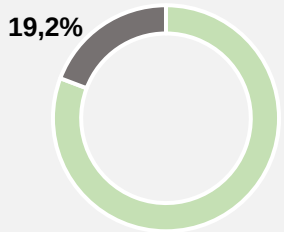

Hauptdiagnosen

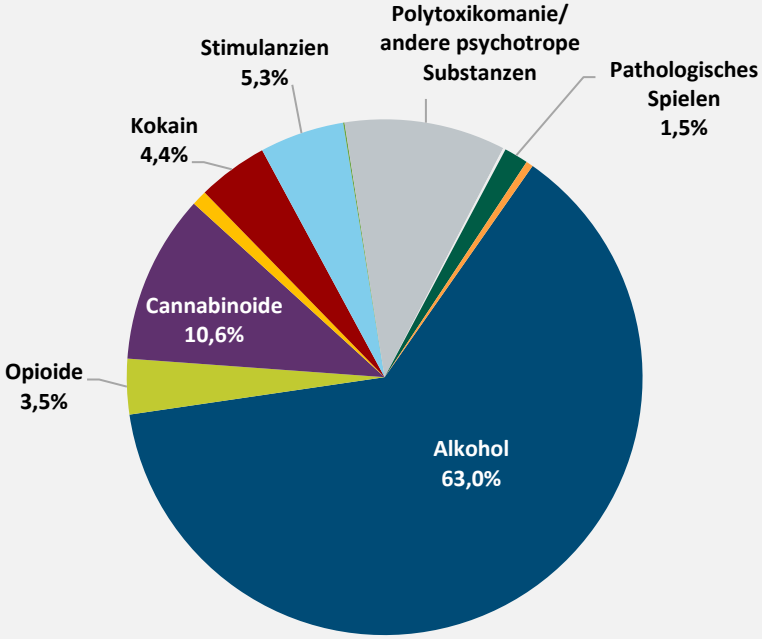

Höchste suchtbezogene Komorbidität
bei **opioidbezogenen Störungen**

Erwerbstätigkeit

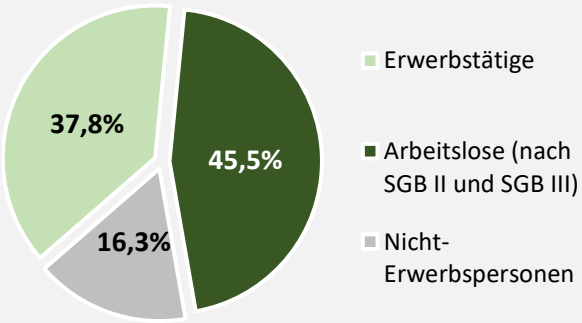

Behandlung

54,2 % über ambulante Suchthilfeeinrichtung vermittelt

Verbreitete Angebote

Stationäre medizinische Rehabilitation **75,9 %**
Kombinationsbehandlung **50,0 %**
Adaption **41,1 %**

Durchschnittliche Behandlungsdauer liegt bei **90,7 Tagen**

81,6 % beenden die Behandlung **planmäßig**

Suchtproblematik am Behandlungsende

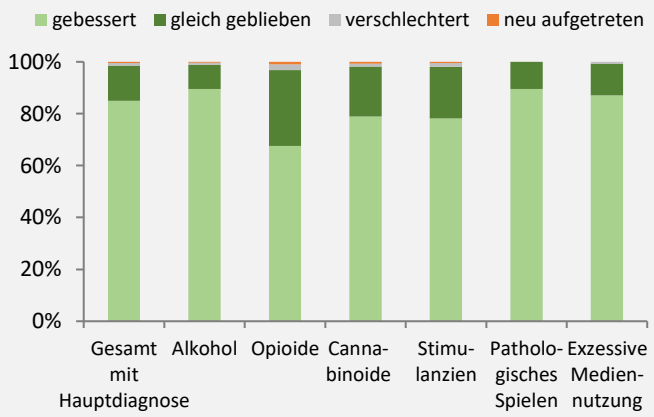

67,4 % werden nach Behandlungsende **weitervermittelt**